Statistische Berichte

Statistisches Amt Mecklenburg-Vorpommern

Schwerbehinderte, Rehabilitationsmaßnahmen, Kriegsopferfürsorge

K III - 2j

Schwerbehinderte Menschen in Mecklenburg-Vorpommern

2009

Bestell-Nr.: K313 2009 01

Herausgabe: 10. September 2010
Printausgabe: EUR 4,00

Herausgeber: Statistisches Amt Mecklenburg-Vorpommern, Lübecker Straße 287, 19059 Schwerin,
Telefon: 0385 4801-0, Telefax: 0385 4801-4123, Internet: http://www.statistik-mv.de, E-Mail: statistik.post@statistik-mv.de

Zuständige Dezernentin: Gabriele Kleinpeter, Telefon: 0385 4801-4718

© Statistisches Amt Mecklenburg-Vorpommern, Schwerin, 2010
Auszugsweise Vervielfältigung und Verbreitung mit Quellenangabe gestattet.

Zeichenerklärungen und Abkürzungen

-	nichts vorhanden
0	weniger als die Hälfte von 1 in der letzten besetzten Stelle, jedoch mehr als nichts
.	Zahlenwert unbekannt oder geheim zu halten
...	Zahl lag bei Redaktionsschluss noch nicht vor
x	Aussage nicht sinnvoll oder Fragestellung nicht zutreffend
/	keine Angabe, da Zahlenwert nicht ausreichend genau oder nicht repräsentativ
( )	Zahl hat eingeschränkte Aussagefähigkeit
p	vorläufige Zahl
s	geschätzte Zahl
r	berichtigte Zahl

Abweichungen in den Summen erklären sich aus dem Auf- und Abrunden der Einzelwerte.

Inhaltsverzeichnis

Seite

Vorbemerkungen 3

Zu den Ergebnissen 2009 ..... **3**

Tabellen

1. Schwerbehinderte Menschen am 31.12.2009 nach Altersgruppen, Mehrfachbehinderungen und Grad der Behinderung 4

2. Schwerbehinderte Menschen am 31.12.2009 nach Art der schwersten Behinderung und Altersgruppen 5

3. Schwerbehinderte Menschen am 31.12.2009 nach Art der schwersten Behinderung und Grad der Behinderung 7

4. Schwerbehinderte Menschen am 31.12.2009 nach Art der schwersten Behinderung und Art der weiteren Behinderungen (Oberkategorien) 9

   Grafik: Schwerbehinderte Menschen am 31.12.2009 nach Art der schwersten Behinderung 11

5. Schwerbehinderte Menschen am 31.12.2009 nach Ursache der schwersten Behinderung, Grad der Behinderung und Geschlecht 12

   Grafik: Schwerbehinderte Menschen am 31.12.2009 nach Geschlecht und Behinderungsgrad 12

6. Behinderungen 2009 nach Art und Ursache 13

7. Schwerbehinderte Menschen am 31.12.2009 nach Altersgruppen, Geschlecht und Art der schwersten Behinderung (Oberkategorien) 15

   Grafik: Schwerbehinderte Menschen am 31.12.2009 nach Geschlecht und Art der schwersten Behinderung 15

8. Schwerbehinderte Menschen am 31.12.2009 nach Altersgruppen und nach Kreisen 16

9. Schwerbehinderte Menschen am 31.12.2009 nach Geschlecht und Altersgruppen und nach Kreisen 16

   Grafik: Schwerbehinderte Menschen am 31.12.2009 nach Geschlecht und Altersgruppen 16

10. Schwerbehinderte Menschen am 31.12.2009 nach Art der schwersten Behinderung (Oberkategorien) und nach Kreisen 17

11. Schwerbehinderte Menschen am 31.12.2009 nach Grad der Behinderung und nach Kreisen 17

Vorbemerkungen

Rechtsgrundlage

Rechtsgrundlage für die Schwerbehindertenstatistik ist § 131 des Neuenten Buches Sozialgesetzbuch (SGB IX) - Rehabilitation und Teilhabe behinderter Menschen - (Artikel 1 des Gesetzes vom 19. Juni 2001 (BGBl. I S. 1046)), das zuletzt durch Artikel 2 des Gesetzes vom 30. Juli 2009 (BGBl. I S. 2495) geändert worden ist, in Verbindung mit dem Bundesstatistikgesetz (BStatG) vom 22. Januar 1987 (BGBl. I S. 462, 565), das zuletzt durch Artikel 3 des Gesetzes vom 7. September 2007 (BGBl. I S. 2246) geändert worden ist. Erhoben werden die Angaben zu § 131 Absatz 1 des SGB IX.

Die Auskunftspflicht ergibt sich aus § 131 Absatz 2 SGB IX in Verbindung mit § 15 BStatG. Hiernach sind die Versorgungsämter, Landesversorgungsämter und die im Rahmen der Versorgungsverwaltung errichteten versorgungsärztlichen Untersuchungsstellen auskunftspflichtig.

Art und Umfang der Erhebung

Es handelt sich um eine Totalerhebung mit Stichtag 31.12., die alle zwei Jahre durchgeführt wird.
Erfasst werden folgende Tatbestände:

- alle schwerbehinderten Menschen mit Wohnsitz in der Bundesrepublik Deutschland, die Inhaber eines tatsächlich ausgehändigten und gültigen Schwerbehindertenausweises sind,
- persönliche Merkmale der schwerbehinderten Menschen wie Alter, Geschlecht, Staatsangehörigkeit und Wohnort,
- Art, Ursache und Grad der Behinderung.

Ab 2005 wurden, im Unterschied zu den Vorjahren, von der Gesamtzahl der Schwerbehinderten nun solche gezählt, die im Besitz eines gültigen Schwerbehindertenausweises sind. Schwerbehinderte, die ihren zur Aushändigung bereitliegenden Ausweis nicht abgeholt haben und mit dessen Abholung auch nicht mehr zu rechnen ist, wurden von der Erhebung ausgeschlossen.

Infolge dieser methodischen Änderung ist die Vergleichbarkeit der Daten mit den Jahren vor 2005 eingeschränkt.

Begriffserläuterungen

Schwerbehinderte Menschen im Sinne dieses Gesetzes sind Personen, denen ein Grad der Behinderung von 50 und mehr zuerkannt worden ist und die ihren Wohnsitz, gewöhnlichen Aufenthalt oder ihre Beschäftigung auf einem Arbeitsplatz im Sinne des § 7 Absatz 1 SchwbG in der Bundesrepublik Deutschland haben.

Eine Behinderung im Sinne des Schwerbehindertengesetzes ist die Auswirkung einer nicht nur vorübergehenden Funktionsbeeinträchtigung, die auf einem körperlichen, geistigen oder seelischen Zustand beruht, der von dem für das Lebensalter typischen abweicht. Als „nicht nur vorübergehend" gilt ein Zeitraum von mehr als 6 Monaten.

Die Auswirkung der Funktionsbeeinträchtigung wird durch den Grad der Behinderung ausgedrückt, der für die Schwerbehinderten - nach Zehnergraden abgestuft - von 50 bis 100 festgestellt wird. Die Art der Behinderung wird anhand eines umfangreichen Kataloges von insgesamt 55 verschiedenen Behinderungen erfasst. Die dabei zugrunde gelegten Behinderungsarten orientieren sich nicht primär an ursächlichen Gesichtspunkten, sondern an der Erscheinungsform der Behinderung und der durch sie bestimmten Funktionseinschränkung.

Auf Antrag stellen die für die Durchführung des Bundesversorgungsgesetzes zuständigen Behörden (Versorgungsämter) das Vorliegen einer Behinderung und den Grad der Behinderung fest und stellen einen Ausweis über die Eigenschaft als Schwerbehinderten aus. Dieser Ausweis, dessen Gültigkeitsdauer befristet ist, dient der Wahrnehmung von Rechten und zum Ausgleich von Nachteilen (z. B. im öffentlichen Personennahverkehr) nach dem Schwerbehindertengesetz oder anderen Vorschriften.

Zu den Ergebnissen 2009

In Mecklenburg-Vorpommern lebten Ende 2009 153 567 schwerbehinderte Menschen. Damit sind 93 von 1 000 Einwohnern oder jeder Elfte schwerbehindert. Gegenüber 2007 ist die Zahl der Personen mit Handicap um 4 812 beziehungsweise um 3 Prozent gestiegen. Deutschlandweit kamen 2007 auf 1 000 Einwohner 84 Personen mit Schwerbehindertenstatus.

Als schwerbehindert gelten Personen, denen von den Versorgungsämtern ein Grad der Behinderung von 50 und mehr zuerkannt wurde. Bei 23 Prozent der schwerbehinderten Menschen wurde der höchste Grad der Behinderung von 100 festgestellt, rund 30 Prozent wiesen einen Grad der Behinderung von 50 aus.

Die meisten Behinderungen entstanden im Verlauf des Lebens durch Krankheiten (69 Prozent) oder Unfälle und Berufskrankheiten (3 Prozent). Nur 7 Prozent der Behinderungen sind angeboren. Bei dem übrigen Fünftel waren die Behinderungen auf sonstige, mehrere oder nicht benannte Ursachen zurückzuführen.

Die überwiegende Zahl der schwerbehinderten Menschen leiden unter körperlichen Beeinträchtigungen: Bei jedem Vierten waren die inneren Organe bzw. Organsysteme betroffen, bei 16 Prozent die Gliedmaßen in der Funktionsfähigkeit eingeschränkt, bei weiteren 8 Prozent Wirbelsäule und Rumpf. Von zerebralen Störungen und geistig-seelischen Behinderungen waren zusammen 24 Prozent der Schwerbehinderten betroffen. Dieser Personenkreis ist seit 2007 am deutlichsten gewachsen (+ 5,4 Prozent).

Schwere Behinderungen nehmen mit fortschreitendem Alter zu. So war 2009 fast die Hälfte (47 Prozent) der Betroffenen 65 Jahre und älter. Weitere 38 Prozent gehörten der Altersgruppe der 45- bis unter 65-Jährigen an. Die Zahl der Schwerbehinderten dieses Alters hat mit 5,8 Prozent in den vergangenen zwei Jahren am stärksten zugenommen. 15 Prozent der Menschen mit einem Handicap waren jünger als 45 Jahre, hier ging die Zahl der Betroffenen gegenüber 2007 um 3,8 Prozent zurück.

Während in den jüngeren Altersgruppen der Anteil schwerbehinderter Männer überwiegt, kehrt sich das Verhältnis in der Altersgruppe ab 65 Jahre um.

Tabellen

1. Schwerbehinderte Menschen am 31.12.2009 nach Altersgruppen, Mehrfachbehinderungen und Grad der Behinderung

Alter von ... bis unter ... Jahren	Anzahl der Behinderungen	Insgesamt	Grad der Behinderung von					
			50	60	70	80	90	100
Unter 6	Mit einer Behinderung	416	117	28	25	71	3	172
	Mit mehreren Behinderungen	95	16	13	10	8	3	45
	Zusammen	**511**	**133**	**41**	**35**	**79**	**6**	**217**
6 - 15	Mit einer Behinderung	1 653	476	133	177	449	31	387
	Mit mehreren Behinderungen	396	49	38	37	82	28	162
	Zusammen	**2 049**	**525**	**171**	**214**	**531**	**59**	**549**
15 - 18	Mit einer Behinderung	614	179	43	52	183	9	148
	Mit mehreren Behinderungen	170	27	21	21	27	8	66
	Zusammen	**784**	**206**	**64**	**73**	**210**	**17**	**214**
18 - 25	Mit einer Behinderung	3 122	1 011	282	291	522	76	940
	Mit mehreren Behinderungen	1 011	224	143	113	122	60	349
	Zusammen	**4 133**	**1 235**	**425**	**404**	**644**	**136**	**1 289**
25 - 35	Mit einer Behinderung	5 029	1 539	499	382	730	139	1 740
	Mit mehreren Behinderungen	1 627	407	263	186	176	86	509
	Zusammen	**6 656**	**1 946**	**762**	**568**	**906**	**225**	**2 249**
35 - 45	Mit einer Behinderung	6 310	2 172	703	482	858	183	1 912
	Mit mehreren Behinderungen	3 350	1 116	699	396	380	180	579
	Zusammen	**9 660**	**3 288**	**1 402**	**878**	**1 238**	**363**	**2 491**
45 - 55	Mit einer Behinderung	12 205	4 575	1 569	1 004	1 760	332	2 965
	Mit mehreren Behinderungen	12 147	4 423	2 607	1 566	1 259	575	1 717
	Zusammen	**24 352**	**8 998**	**4 176**	**2 570**	**3 019**	**907**	**4 682**
55 - 60	Mit einer Behinderung	7 132	2 855	1 070	628	997	191	1 391
	Mit mehreren Behinderungen	11 385	4 550	2 489	1 433	1 113	481	1 319
	Zusammen	**18 517**	**7 405**	**3 559**	**2 061**	**2 110**	**672**	**2 710**
60 - 62	Mit einer Behinderung	2 324	987	341	193	336	65	402
	Mit mehreren Behinderungen	4 678	1 912	1 009	572	439	206	540
	Zusammen	**7 002**	**2 899**	**1 350**	**765**	**775**	**271**	**942**
62 - 65	Mit einer Behinderung	2 575	1 129	387	211	337	65	446
	Mit mehreren Behinderungen	5 353	2 254	1 131	613	497	215	643
	Zusammen	**7 928**	**3 383**	**1 518**	**824**	**834**	**280**	**1 089**
65 und mehr	Mit einer Behinderung	22 834	7 225	3 950	2 632	3 321	857	4 849
	Mit mehreren Behinderungen	49 141	8 529	8 329	7 197	7 137	3 996	13 953
	Zusammen	**71 975**	**15 754**	**12 279**	**9 829**	**10 458**	**4 853**	**18 802**
Insgesamt	**Mit einer Behinderung**	**64 214**	**22 265**	**9 005**	**6 077**	**9 564**	**1 951**	**15 352**
	Mit mehreren Behinderungen	**89 353**	**23 507**	**16 742**	**12 144**	**11 240**	**5 838**	**19 882**
	Insgesamt	**153 567**	**45 772**	**25 747**	**18 221**	**20 804**	**7 789**	**35 234**

2. Schwerbehinderte Menschen am 31.12.2009 nach Art der schwersten Behinderung und Altersgruppen

Art der schwersten Behinderung	Insgesamt	Davon im Alter von ... bis unter ... Jahren												
		unter 6	6 - 15	15 - 18	18 - 25	25 - 35	35 - 45	45 - 55	55 - 60	60 - 62	62 - 65	65 - 70	70 - 75	75 und mehr
Verlust oder Teilverlust														
eines Armes	221	-	7	3	10	9	18	35	18	5	7	22	23	64
eines Beines	748	-	-	3	9	21	52	138	86	29	31	96	97	186
beider Arme	25	-	1	-	1	1	3	6	5	-	2	2	-	4
beider Beine	118	-	1	-	-	3	7	14	12	7	4	17	17	36
eines Armes und eines Beines	35	-	1	-	2	-	1	7	1	2	-	6	3	12
von drei oder vier Gliedmaßen	71	-	-	1	1	5	3	15	6	2	5	10	9	14
Zusammen	**1 218**	**-**	**10**	**7**	**23**	**39**	**84**	**215**	**128**	**45**	**49**	**153**	**149**	**316**
Funktionseinschränkung														
eines Armes	1 048	1	9	5	26	58	93	202	145	61	53	157	84	154
eines Beines	4 461	3	11	3	28	96	223	667	575	202	277	684	666	1 026
beider Arme	419	1	1	1	7	11	20	58	87	31	27	82	40	53
beider Beine	15 249	5	28	11	67	141	350	1 436	1 701	709	804	2 147	2 539	5 311
eines Armes und eines Beines	859	1	5	-	19	42	74	143	100	30	42	104	108	191
von drei Gliedmaßen	556	-	1	2	4	11	23	63	65	29	40	88	85	145
beider Arme und beider Beine	1 977	2	8	5	26	78	120	263	237	92	104	268	277	497
Zusammen	**24 569**	**13**	**63**	**27**	**177**	**437**	**903**	**2 832**	**2 910**	**1 154**	**1 347**	**3 530**	**3 799**	**7 377**
Funktionseinschränkung der Wirbelsäule und des Rumpfes, Deformierung des Brustkorbes														
Deformierung des Brustkorbes mit Funktionseinschränkung der Wirbelsäule	84	-	-	-	-	-	6	15	12	2	4	5	17	23
Funktionseinschränkung der Wirbelsäule	9 857	-	1	6	33	95	331	1 479	1 487	664	889	1 963	1 183	1 726
Funktionseinschränkung der Wirbelsäule und der Gliedmaßen	2 892	1	3	-	11	25	119	445	447	178	226	479	366	592
sonstige Einschränkung der Stützfunktion des Rumpfes	160	-	1	-	2	5	7	24	22	6	6	16	25	46
Zusammen	**12 993**	**1**	**5**	**6**	**46**	**125**	**463**	**1 963**	**1 968**	**850**	**1 125**	**2 463**	**1 591**	**2 387**
Blindheit und Sehbehinderung														
Blindheit oder Verlust beider Augen	2 835	15	32	10	61	93	153	274	152	45	83	194	273	1 450
hochgradige Sehbehinderung	2 043	7	17	5	25	35	62	136	105	33	39	133	196	1 250
sonstige Sehbehinderung	4 262	6	26	12	61	118	174	515	391	165	207	464	517	1 606
Zusammen	**9 140**	**28**	**75**	**27**	**147**	**246**	**389**	**925**	**648**	**243**	**329**	**791**	**986**	**4 306**
Sprach- oder Sprechstörungen, Taubheit, Schwerhörigkeit, Gleichgewichtsstörungen														
Sprach- oder Sprechstörungen	158	2	2	1	2	6	11	38	30	11	5	23	13	14
Taubheit	638	5	7	2	33	43	56	101	60	20	17	55	77	162
Taubheit kombiniert mit Störungen der Sprachentwicklung und entsprechenden Störungen der geistigen Entwicklung	527	4	25	7	53	80	52	117	43	11	12	35	42	46
Schwerhörigkeit, auch kombiniert mit Gleichgewichtsstörungen	5 936	10	45	14	82	108	182	626	624	290	301	780	790	2 084
Gleichgewichtsstörungen	134	-	-	-	1	2	4	13	6	6	11	24	19	48
Zusammen	**7 393**	**21**	**79**	**24**	**171**	**239**	**305**	**895**	**763**	**338**	**346**	**917**	**941**	**2 354**
Verlust einer Brust oder beider Brüste, Entstellungen u. a.														
Kleinwuchs	35	-	-	-	7	1	7	10	3	-	3	2	2	-
Entstellung, belästigende oder abstoßende Absonderungen oder Gerüche	88	22	11	1	2	2	3	15	8	4	4	10	2	4
Verlust einer Brust oder beider Brüste	4 079	-	-	-	-	40	249	998	643	231	262	650	525	481
Zusammen	**4 202**	**22**	**11**	**1**	**9**	**43**	**259**	**1 023**	**654**	**235**	**269**	**662**	**529**	**485**
Beeinträchtigung der Funktion von inneren Organen bzw. Organsystemen														
von Herz-Kreislauf	8 227	11	18	12	32	58	111	604	685	330	406	1 206	1 534	3 220
von Herz-Kreislauf und einem oder mehreren weiteren inneren Organen	9 365	4	10	5	16	49	144	806	1 044	472	563	1 529	1 770	2 953
der oberen Atemwege	454	2	1	-	2	2	16	108	98	27	28	71	54	45
der oberen Atemwege und eines oder mehrerer weiterer innerer Organe	287	-	2	-	2	1	13	54	53	15	22	46	39	40
der tieferen Atemwege und Lungen	3 091	9	13	3	17	55	121	447	397	169	173	501	522	664

Noch: 2. Schwerbehinderte Menschen am 31.12.2009 nach Art der schwersten Behinderung und Altersgruppen

Art der schwersten Behinderung	Insgesamt	Davon im Alter von ... bis unter ... Jahren												
		unter 6	6 - 15	15 - 18	18 - 25	25 - 35	35 - 45	45 - 55	55 - 60	60 - 62	62 - 65	65 - 70	70 - 75	75 und mehr
der tieferen Atemwege und Lungen sowie eines oder mehrerer weiterer innerer Organe	1 702	2	1	1	13	20	51	220	222	89	102	265	287	429
der Verdauungsorgane	3 178	16	11	4	30	63	205	694	514	178	197	418	415	433
der Verdauungsorgane und eines oder mehrerer weiterer innerer Organe	1 762	2	7	-	10	34	85	362	259	108	107	246	270	272
der Harnorgane	1 990	12	19	1	16	62	127	346	264	106	110	307	293	327
der Harnorgane und eines oder mehrerer weiterer innerer Organe	1 183	1	3	2	11	20	47	152	128	50	83	170	236	280
der Geschlechtsorgane	2 796	1	2	1	10	53	167	431	396	158	182	575	488	332
der Geschlechtsorgane und eines oder mehrerer weiterer innerer Organe	536	-	-	-	2	9	11	58	52	36	44	112	99	113
der inneren Sekretion und/oder des Stoffwechsels	3 097	18	104	36	169	203	328	697	505	184	186	313	196	158
der inneren Sekretion und/oder des Stoffwechsel und eines oder mehrerer weiterer innerer Organe	617	-	2	1	6	13	42	127	102	38	42	82	79	83
des Blutes und des retikulo-endothelialen Systems	880	18	28	6	32	55	84	157	138	57	38	115	87	65
des Blutes und des retikulo-endothelialen Systems und eines oder mehrerer weiterer innerer Organe	105	1	1	-	5	2	15	12	21	5	4	18	11	10
Zusammen	**39 270**	**97**	**222**	**72**	**373**	**699**	**1 567**	**5 275**	**4 878**	**2 022**	**2 287**	**5 974**	**6 380**	**9 424**
Querschnittlähmung, zerebrale Störungen, geistig-seelische Behinderungen, Suchtkrankheiten														
Querschnittlähmung	427	-	2	2	20	81	96	94	44	7	11	26	26	18
hirnorganische Anfälle (auch mit geistig-seelischen Störungen) ohne neurologische Ausfallerscheinungen am Bewegungsapparat	2 005	16	51	18	97	206	295	528	240	73	75	141	131	134
hirnorganische Anfälle (auch mit geistig-seelischen Störungen) mit neurologischen Ausfallerscheinungen am Bewegungsapparat	1 618	5	61	23	198	260	217	354	155	41	41	78	69	116
hirnorganisches Psychosyndrom (Hirnleistungsschwäche, organische Wesensänderung) ohne neurologische Ausfallerscheinungen am Bewegungsapparat; symptomatische Psychosen	6 559	20	98	29	136	260	280	790	622	209	251	728	833	2 303
hirnorganisches Psychosyndrom (Hirnleistungsschwäche, organische Wesensänderung) mit neurologischen Ausfallerscheinungen am Bewegungsapparat	5 412	41	102	52	132	183	250	726	597	202	229	605	765	1 528
Störungen der geistigen Entwicklung (z. B. Lernbehinderung, geistige Behinderung)	10 771	66	798	373	1 795	2 216	1 831	2 158	616	141	117	276	202	182
körperlich nicht begründbare (Endogene) Psychosen (Schizophrenie, affektive Psychosen)	3 628	-	8	5	95	446	547	992	488	148	142	320	223	214
Neurosen; Persönlichkeits- und Verhaltensstörungen	4 581	1	21	9	108	229	470	1 290	991	386	335	436	148	157
Suchtkrankheiten	1 828	-	-	1	12	47	221	805	357	83	73	124	67	38
Zusammen	**36 829**	**149**	**1 141**	**512**	**2 593**	**3 928**	**4 207**	**7 737**	**4 110**	**1 290**	**1 274**	**2 734**	**2 464**	**4 690**
Sonstige und ungenügend bezeichnete Behinderungen														
nur Behinderungen mit Einzelgrad der Behinderung unter 25	265	3	8	1	9	15	19	33	46	13	14	36	30	38
anderweitig nicht einzuordnende oder ungenügend bezeichnete Behinderungen	17 688	177	435	107	585	885	1 464	3 454	2 412	812	888	1 978	1 776	2 715
Zusammen	**17 953**	**180**	**443**	**108**	**594**	**900**	**1 483**	**3 487**	**2 458**	**825**	**902**	**2 014**	**1 806**	**2 753**
Insgesamt	**153 567**	**511**	**2 049**	**784**	**4 133**	**6 656**	**9 660**	**24 352**	**18 517**	**7 002**	**7 928**	**19 238**	**18 645**	**34 092**

3. Schwerbehinderte Menschen am 31.12.2009 nach Art der schwersten Behinderung und Grad der Behinderung

Art der schwersten Behinderung	Insgesamt		Grad der Behinderung von					
			50	60	70	80	90	100
	Anzahl	%	Anzahl					
Verlust oder Teilverlust								
eines Armes	221	0,1	57	43	36	35	22	28
eines Beines	748	0,5	122	85	149	130	92	170
beider Arme	25	0,0	7	6	-	1	2	9
beider Beine	118	0,1	10	9	3	14	4	78
eines Armes und eines Beines	35	0,0	5	4	5	4	4	13
von drei oder vier Gliedmaßen	71	0,0	13	9	11	6	8	24
Zusammen	**1 218**	**0,8**	**214**	**156**	**204**	**190**	**132**	**322**
Funktionseinschränkung								
eines Armes	1 048	0,7	520	203	126	116	36	47
eines Beines	4 461	2,9	2 122	1 004	572	360	151	252
beider Arme	419	0,3	200	89	54	41	13	22
beider Beine	15 249	9,9	4 794	3 398	2 317	1 880	915	1 945
eines Armes und eines Beines	859	0,6	207	145	126	138	51	192
von drei Gliedmaßen	556	0,4	174	121	89	57	35	80
beider Arme und beider Beine	1 977	1,3	420	343	271	278	142	523
Zusammen	**24 569**	**16,0**	**8 437**	**5 303**	**3 555**	**2 870**	**1 343**	**3 061**
Funktionseinschränkung der Wirbelsäule und des Rumpfes, Deformierung des Brustkorbes								
Deformierung des Brustkorbes mit Funktionseinschränkung der Wirbelsäule	84	0,1	36	15	11	9	3	10
Funktionseinschränkung der Wirbelsäule	9 857	6,4	5 570	2 182	1 040	553	190	322
Funktionseinschränkung der Wirbelsäule und der Gliedmaßen	2 892	1,9	1 260	629	378	280	102	243
sonstige Einschränkung der Stützfunktion des Rumpfes	160	0,1	48	26	29	27	6	24
Zusammen	**12 993**	**8,5**	**6 914**	**2 852**	**1 458**	**869**	**301**	**599**
Blindheit und Sehbehinderung								
Blindheit oder Verlust beider Augen	2 835	1,8	-	-	-	-	-	2 835
hochgradige Sehbehinderung	2 043	1,3	-	-	-	-	-	2 043
sonstige Sehbehinderung	4 262	2,8	942	599	638	659	484	940
Zusammen	**9 140**	**6,0**	**942**	**599**	**638**	**659**	**484**	**5 818**
Sprach- oder Sprechstörungen, Taubheit, Schwerhörigkeit, Gleichgewichtsstörungen								
Sprach- oder Sprechstörungen	158	0,1	58	25	17	19	10	29
Taubheit	638	0,4	4	1	43	121	54	415
Taubheit kombiniert mit Störungen der Sprachentwicklung und entsprechenden Störungen der geistigen Entwicklung	527	0,3	-	-	-	-	-	527
Schwerhörigkeit, auch kombiniert mit Gleichgewichtsstörungen	5 936	3,9	1 717	1 201	1 154	854	411	599
Gleichgewichtsstörungen	134	0,1	36	30	15	22	9	22
Zusammen	**7 393**	**4,8**	**1 815**	**1 257**	**1 229**	**1 016**	**484**	**1 592**
Verlust einer Brust oder beider Brüste, Entstellungen u. a.								
Kleinwuchs	35	0,0	11	8	9	4	1	2
Entstellung, belästigende oder abstoßende Absonderungen oder Gerüche	88	0,1	38	9	10	8	2	21
Verlust einer Brust oder beider Brüste	4 079	2,7	1 633	981	330	553	129	453
Zusammen	**4 202**	**2,7**	**1 682**	**998**	**349**	**565**	**132**	**476**
Beeinträchtigung der Funktion von inneren Organen bzw. Organsystemen								
von Herz-Kreislauf	8 227	5,4	3 013	2 024	1 434	906	333	517
von Herz-Kreislauf und einem oder mehreren weiteren inneren Organen	9 365	6,1	2 381	1 967	1 456	1 438	576	1 547
der oberen Atemwege	454	0,3	87	41	45	114	18	149
der oberen Atemwege und eines oder mehrerer weiterer innerer Organe	287	0,2	54	33	36	49	18	97
der tieferen Atemwege und Lungen	3 091	2,0	938	602	439	484	189	439

Noch: 3. Schwerbehinderte Menschen am 31.12.2009 nach Art der schwersten Behinderung und Grad der Behinderung

Art der schwersten Behinderung	Insgesamt		Grad der Behinderung von					
			50	60	70	80	90	100
	Anzahl	%	Anzahl					
der tieferen Atemwege und Lungen sowie eines oder mehrerer weiterer innerer Organe	1 702	1,1	306	288	249	271	145	443
der Verdauungsorgane	3 178	2,1	709	368	231	815	169	886
der Verdauungsorgane und eines oder mehrerer weiterer innerer Organe	1 762	1,1	326	232	179	278	111	636
der Harnorgane	1 990	1,3	455	374	157	298	58	648
der Harnorgane und eines oder mehrerer weiterer innerer Organe	1 183	0,8	149	156	115	151	69	543
der Geschlechtsorgane	2 796	1,8	1 111	433	188	674	102	288
der Geschlechtsorgane und eines oder mehrerer weiterer innerer Organe	536	0,3	79	93	67	102	35	160
der inneren Sekretion und/oder des Stoffwechsels	3 097	2,0	2 044	603	243	129	25	53
der inneren Sekretion und/oder des Stoffwechsel und eines oder mehrerer weiterer innerer Organe	617	0,4	216	137	80	79	22	83
des Blutes und des retikulo-endothelialen Systems	880	0,6	246	160	72	171	43	188
des Blutes und des retikulo-endothelialen Systems und eines oder mehrerer weiterer innerer Organe	105	0,1	12	14	12	21	9	37
Zusammen	**39 270**	**25,6**	**12 126**	**7 525**	**5 003**	**5 980**	**1 922**	**6 714**
Querschnittlähmung, zerebrale Störungen, geistig-seelische Behinderungen, Suchtkrankheiten								
Querschnittlähmung	427	0,3	1	3	3	15	11	394
hirnorganische Anfälle (auch mit geistig-seelischen Störungen) ohne neurologische Ausfallerscheinungen am Bewegungsapparat	2 005	1,3	568	367	288	277	133	372
hirnorganische Anfälle (auch mit geistig-seelischen Störungen) mit neurologischen Ausfallerscheinungen am Bewegungsapparat	1 618	1,1	188	191	175	229	118	717
hirnorganisches Psychosyndrom (Hirnleistungsschwäche, organische Wesensänderung) ohne neurologische Ausfallerscheinungen am Bewegungsapparat; symptomatische Psychosen	6 559	4,3	1 037	687	658	1 060	479	2 638
hirnorganisches Psychosyndrom (Hirnleistungsschwäche, organische Wesensänderung) mit neurologischen Ausfallerscheinungen am Bewegungsapparat	5 412	3,5	585	471	544	914	441	2 457
Störungen der geistigen Entwicklung (z. B. Lernbehinderung, geistige Behinderung)	10 771	7,0	1 492	711	812	2 198	550	5 008
körperlich nicht begründbare (Endogene) Psychosen (Schizophrenie, affektive Psychosen)	3 628	2,4	1 324	575	505	655	135	434
Neurosen; Persönlichkeits- und Verhaltensstörungen	4 581	3,0	2 700	897	419	316	74	175
Suchtkrankheiten	1 828	1,2	397	4 07	324	333	85	282
Zusammen	**36 829**	**24,0**	**8 292**	**4 309**	**3 728**	**5 997**	**2 026**	**12 477**
Sonstige und ungenügend bezeichnete Behinderungen								
nur Behinderungen mit Einzelgrad der Behinderung unter 25	265	0,2	113	32	31	34	9	46
anderweitig nicht einzuordnende oder ungenügend bezeichnete Behinderungen	17 688	11,5	5 237	2 716	2 026	2 624	956	4 129
Zusammen	**17 953**	**11,7**	**5 350**	**2 748**	**2 057**	**2 658**	**965**	**4 175**
Insgesamt	**153 567**	**100**	**45 772**	**25 747**	**18 221**	**20 804**	**7 789**	**35 234**

4. Schwerbehinderte Menschen am 31.12.2009 nach Art der schwersten Behinderung und Art der weiteren Behinderungen (Oberkategorien)

Art der schwersten Behinderung	Insgesamt	Darunter mit einer weiteren Behinderungen	Darunter mit zwei oder mehreren weiteren Behinderungen	Und zwar mit Verlust oder Teilverlust von Gliedmaßen	Und zwar mit Funktionseinschränkung von Gliedmaßen	Und zwar mit Funktionseinschränkung der Wirbelsäule u. d. Rumpf., Deformierung des Brustkorbes	Und zwar mit Blindheit und Sehbehinderung	Und zwar mit Sprach- oder Sprechstörungen, Taubheit, Schwerhörigkeit, Gleichgewichtsstörung	Und zwar mit Verlust einer Brust oder beider Brüste, Entstellungen u. a.	Und zwar mit Beeinträchtig. der Funktion v. inn. Organ. bzw. Organsystemen	Und zwar mit Querschn. lähm., zerebrale Störungen, geistig-seelische Behinderungen, Suchtkrankheiten	Und zwar mit sonst. und ungenüg. bezeichn. Behinderungen
Verlust oder Teilverlust												
eines Armes	221	57	44	-	20	31	4	9	2	57	12	10
eines Beines	748	261	188	-	89	102	27	23	2	296	64	34
beider Arme	25	6	7	-	5	4	-	3	-	6	1	1
beider Beine	118	43	23	-	1	7	5	5	-	46	16	9
eines Armes und eines Beines	35	10	6	-	2	6	1	1	-	10	1	1
von drei oder vier Gliedmaßen	71	33	9	-	8	9	1	4	-	15	12	2
Zusammen	**1 218**	**410**	**277**	**-**	**125**	**159**	**38**	**45**	**4**	**430**	**106**	**57**
Funktionseinschränkung												
eines Armes	1 048	346	246	-	-	241	39	57	38	305	84	74
eines Beines	4 461	1 706	1 187	19	-	1 419	158	208	38	1 634	299	305
beider Arme	419	161	131	-	-	148	21	28	8	133	46	39
beider Beine	15 249	6 521	5 280	18	-	5 618	773	913	185	7 272	1 215	1 087
eines Armes und eines Beines	859	332	114	2	-	119	44	29	3	233	99	31
von drei Gliedmaßen	556	362	17	-	-	176	17	22	10	129	27	15
beider Arme und beider Beine	1 977	1 003	200	2	-	531	64	60	10	496	138	102
Zusammen	**24 569**	**10 431**	**7 175**	**41**	**-**	**8 252**	**1 116**	**1 317**	**292**	**10 202**	**1 908**	**1 653**
Funktionseinschränkung der Wirbelsäule und des Rumpfes, Deformierung des Brustkorbes												
Deformierung des Brustkorbes mit Funktionseinschränkung der Wirbelsäule	84	28	12	-	14	2	2	2	1	19	9	3
Funktionseinschränkung der Wirbelsäule	9 857	4 416	3 589	18	3 550	16	405	682	135	4 183	1 454	1 151
Funktionseinschränkung der Wirbelsäule und der Gliedmaßen	2 892	1 153	932	3	777	6	123	186	27	1 170	426	299
sonstige Einschränkung der Stützfunktion des Rumpfes	160	63	51	1	32	26	5	10	7	53	18	13
Zusammen	**12 993**	**5 660**	**4 584**	**22**	**4 373**	**50**	**535**	**880**	**170**	**5 425**	**1 907**	**1 466**
Blindheit und Sehbehinderung												
Blindheit oder Verlust beider Augen	2 835	818	727	14	367	238	-	233	14	841	384	181
hochgradige Sehbehinderung	2 043	611	736	17	377	230	-	228	22	778	263	168
sonstige Sehbehinderung	4 262	1 445	1 800	11	862	892	-	422	50	1 811	601	396
Zusammen	**9 140**	**2 874**	**3 263**	**42**	**1 606**	**1 360**	**-**	**883**	**86**	**3 430**	**1 248**	**745**
Sprach- oder Sprechstörungen, Taubheit, Schwerhörigkeit, Gleichgewichtsstörungen												
Sprach- oder Sprechstörungen	158	55	49	-	27	38	1	9	2	41	28	7
Taubheit	638	116	124	2	70	52	28	5	4	101	69	33
Taubheit kombiniert mit Störungen der Sprachentwicklung und entsprechenden Störungen der geistigen Entwicklung	527	101	26	1	25	18	21	1	1	41	29	16
Schwerhörigkeit, auch kombiniert mit Gleichgewichtsstörungen	5 936	1 909	2 319	19	1 266	1 422	372	17	88	2 156	664	543
Gleichgewichtsstörungen	134	44	64	-	24	37	17	-	1	51	23	19
Zusammen	**7 393**	**2 225**	**2 582**	**22**	**1 412**	**1 567**	**439**	**32**	**96**	**2 390**	**813**	**618**
Verlust einer Brust oder beider Brüste, Entstellungen u. a.												
Kleinwuchs	35	13	10	-	4	6	3	1	-	9	8	2
Entstellung, belästigende oder abstoßende Absonderungen oder Gerüche	88	23	21	-	7	8	7	10	-	18	7	8
Verlust einer Brust oder beider Brüste	4 079	1 210	1 064	3	653	755	129	121	2	1 030	369	276
Zusammen	**4 202**	**1 246**	**1 095**	**3**	**664**	**769**	**139**	**132**	**2**	**1 057**	**384**	**286**

Noch: 4. Schwerbehinderte Menschen am 31.12.2009 nach Art der schwersten Behinderung und Art der weiteren Behinderungen (Oberkategorien)

Art der schwersten Behinderung	Insgesamt	Darunter mit einer weiteren Behinderungen	Darunter mit zwei oder mehreren weiteren Behinderungen	Und zwar mit Verlust oder Teilverlust von Gliedmaßen	Und zwar mit Funktionseinschränkung von Gliedmaßen	Und zwar mit Funktionseinschränkung der Wirbelsäule u. d. Rumpf., Deformierung des Brustkorbes	Und zwar mit Blindheit und Sehbehinderung	Und zwar mit Sprach- oder Sprechstörungen, Taubheit, Schwerhörigkeit, Gleichgewichtsstörung	Und zwar mit Verlust einer Brust oder beider Brüste, Entstellungen u. a.	Und zwar mit Beeinträchtig. der Funktion v. inn. Organ. bzw. Organsystemen	Und zwar mit Querschn. lähm., zerebrale Störungen, geistig-seelische Behinderungen, Suchtkrankheiten	Und zwar mit sonst. und ungenüg. bezeichn. Behinderungen
Beeinträchtigung der Funktion von inneren Organen bzw. Organsystemen												
von Herz-Kreislauf	8 227	2 556	2 562	17	2 325	2 560	461	645	102	-	894	676
von Herz-Kreislauf und einem oder mehreren weiteren inneren Organen	9 365	4 195	261	13	1 429	1 556	316	350	52	-	507	494
der oberen Atemwege	454	130	79	3	66	81	8	26	2	-	52	50
der oberen Atemwege und eines oder mehrerer weiterer innerer Organe	287	103	17	-	41	46	8	9	-	-	13	20
der tieferen Atemwege und Lungen	3 091	852	770	4	579	824	131	187	36	-	301	330
der tieferen Atemwege und Lungen sowie eines oder mehrerer weiterer innerer Organe	1 702	818	93	1	250	367	66	87	17	-	101	115
der Verdauungsorgane	3 178	921	622	5	551	653	112	177	53	-	326	288
der Verdauungsorgane und eines oder mehrerer weiterer innerer Organe	1 762	803	78	3	279	248	54	68	18	-	143	146
der Harnorgane	1 990	544	529	6	430	458	109	121	16	-	232	230
der Harnorgane und eines oder mehrerer weiterer innerer Organe	1 183	584	56	5	223	169	72	50	9	-	81	87
der Geschlechtsorgane	2 796	634	526	3	485	563	93	139	18	-	183	202
der Geschlechtsorgane und eines oder mehrerer weiterer innerer Organe	536	231	45	2	108	90	13	30	6	-	41	31
der inneren Sekretion und/oder des Stoffwechsels	3 097	867	910	6	703	811	257	138	43	-	286	443
der inneren Sekretion und/oder des Stoffwechsel und eines oder mehrerer weiterer innerer Organe	617	237	75	2	104	122	44	23	6	-	40	46
des Blutes und des retikuloendothelialen Systems	880	212	152	1	149	169	26	33	6	-	68	64
des Blutes und des retikuloendothelialen Systems und eines oder mehrerer weiterer innerer Organe	105	33	21	-	27	21	7	3	1	-	7	9
Zusammen	**39 270**	**13 720**	**6 796**	**71**	**7 749**	**8 738**	**1 777**	**2 086**	**385**	**-**	**3 275**	**3 231**
Querschnittlähmung, zerebrale Störungen, geistig-seelische Behinderungen, Suchtkrankheiten												
Querschnittlähmung	427	67	14	1	-	12	9	4	-	48	13	8
hirnorganische Anfälle (auch mit geistig-seelischen Störungen) ohne neurologische Ausfallerscheinungen am Bewegungsapparat	2 005	496	320	1	204	248	78	80	14	351	18	142
hirnorganische Anfälle (auch mit geistig-seelischen Störungen) mit neurologischen Ausfallerscheinungen am Bewegungsapparat	1 618	420	44	1	-	107	75	44	7	205	5	64
hirnorganisches Psychosyndrom (Hirnleistungsschwäche, organische Wesensänderung) ohne neurologische Ausfallerscheinungen am Bewegungsapparat; symptomatische Psychosen	6 559	2 227	2 268	14	1 227	1 040	578	519	55	2 798	23	509

Noch: 4. Schwerbehinderte Menschen am 31.12.2009 nach Art der schwersten Behinderung und Art der weiteren Behinderungen (Oberkategorien)

Art der schwersten Behinderung	Insgesamt	Darunter mit einer weiteren Behinderungen	Darunter mit zwei oder mehreren weiteren Behinderungen	Und zwar mit Verlust oder Teilverlust von Gliedmaßen	Und zwar mit Funktionseinschränkung von Gliedmaßen	Und zwar mit Funktionseinschränkung der Wirbelsäule u. d. Rumpf., Deformierung des Brustkorbes	Und zwar mit Blindheit und Sehbehinderung	Und zwar mit Sprach- oder Sprechstörungen, Taubheit, Schwerhörigkeit, Gleichgewichtsstörung	Und zwar mit Verlust einer Brust oder beider Brüste, Entstellungen u. a.	Und zwar mit Beeinträchtig. der Funktion v. inn. Organ. bzw. Organsystemen	Und zwar mit Querschn. lähm., zerebrale Störungen, geistig-seelische Behinderungen, Suchtkrankheiten	Und zwar mit sonst. und ungenüg. bezeichn. Behinderungen
hirnorganisches Psychosyndrom (Hirnleistungsschwäche, organische Wesensänderung) mit neurologischen Ausfallerscheinungen am Bewegungsapparat	5 412	2 434	750	18	-	616	457	290	31	2 226	32	264
Störungen der geistigen Entwicklung (z. B. Lernbehinderung, geistige Behinderung)	10 771	1 726	550	12	522	431	456	281	23	766	37	298
körperlich nicht begründbare (Endogene) Psychosen (Schizophrenie, affektive Psychosen)	3 628	792	506	6	316	417	88	98	30	634	24	191
Neurosen; Persönlichkeits- und Verhaltensstörungen	4 581	1 565	1 893	2	821	1 851	170	270	83	1 439	27	688
Suchtkrankheiten	1 828	669	511	10	355	266	90	67	2	563	159	179
Zusammen	**36 829**	**10 396**	**6 856**	**65**	**3 445**	**4 988**	**2 001**	**1 653**	**245**	**9 030**	**338**	**2 343**
Sonstige und ungenügend bezeichnete Behinderungen												
nur Behinderungen mit Einzelgrad der Behinderung unter 25	265	-	-	-	-	-	-	-	-	-	-	-
anderweitig nicht einzuordnende oder ungenügend bezeichnete Behinderungen	17 688	5 805	3 958	18	2 232	3 109	903	802	156	5 101	1 400	-
Zusammen	**17 953**	**5 508**	**3 958**	**18**	**2 232**	**3 109**	**903**	**802**	**156**	**5 101**	**1 400**	**-**
Insgesamt	**153 567**	**52 767**	**36 586**	**284**	**21 606**	**28 992**	**6 948**	**7 830**	**1 436**	**37 065**	**11 379**	**10 399**

Schwerbehinderte Menschen am 31.12.2009 nach Art der schwersten Behinderung

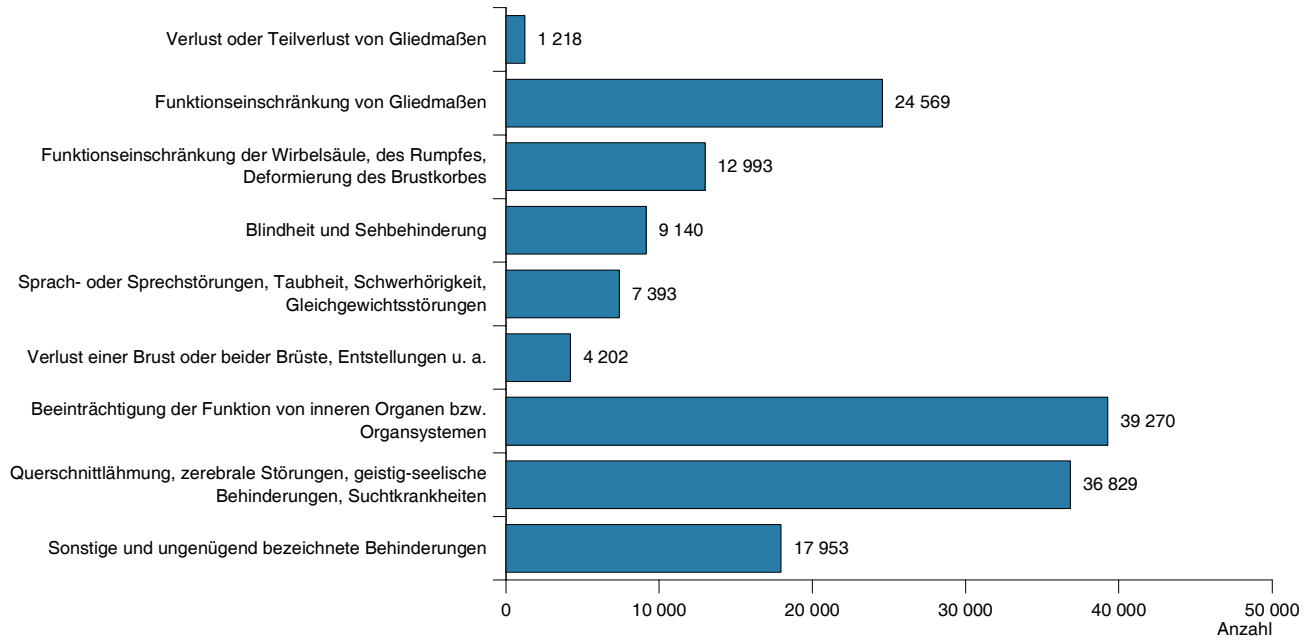

5. Schwerbehinderte Menschen am 31.12.2009 nach Ursache der schwersten Behinderung, Grad der Behinderung und Geschlecht

Ursache der schwersten Behinderung	Insgesamt		Grad der Behinderung					
			50	60	70	80	90	100
	Anzahl	%	Anzahl					
			Männlich					
Angeborene Behinderung	6 138	7,9	863	447	411	1 009	252	3 156
Arbeitsunfall [1], Berufskrankheit	1 705	2,2	683	316	237	165	79	225
Verkehrsunfall	856	1,1	252	143	128	114	44	175
Häuslicher Unfall	177	0,2	68	37	21	16	4	31
Sonstiger oder nicht näher bezeichneter Unfall	576	0,7	188	96	71	71	20	130
Anerkannte Kriegs-, Wehrdienst- oder Zivildienstbeschädigung	668	0,9	139	103	110	112	56	148
Allgemeine Krankheit (einschl. Impfschaden)	52 518	67,5	15 598	9 008	6 404	7 749	2 743	11 016
Sonstige, mehrere oder ungenügend bezeichnete Ursachen	15 111	19,4	4 989	2 722	1 921	1 808	713	2 958
Zusammen	**77 749**	**100**	**22 780**	**12 872**	**9 303**	**11 044**	**3 911**	**17 839**
			Weiblich					
Angeborene Behinderung	4 780	6,3	746	359	363	681	213	2 418
Arbeitsunfall [1], Berufskrankheit	373	0,5	150	84	46	32	16	45
Verkehrsunfall	370	0,5	145	61	42	47	11	64
Häuslicher Unfall	129	0,2	48	21	9	13	6	32
Sonstiger oder nicht näher bezeichneter Unfall	256	0,3	103	42	30	25	13	43
Anerkannte Kriegs-, Wehrdienst- oder Zivildienstbeschädigung	85	0,1	16	17	16	16	10	10
Allgemeine Krankheit (einschl. Impfschaden)	54 050	71,3	16 606	9 466	6 480	7 221	2 812	11 465
Sonstige, mehrere oder ungenügend bezeichnete Ursachen	15 775	20,8	5 178	2 825	1 932	1 725	797	3 318
Zusammen	**75 818**	**100**	**22 992**	**12 875**	**8 918**	**9 760**	**3 878**	**17 395**
			Insgesamt					
Angeborene Behinderung	10 918	7,1	1 609	806	774	1 690	465	5 574
Arbeitsunfall [1], Berufskrankheit	2 078	1,4	833	400	283	197	95	270
Verkehrsunfall	1 226	0,8	397	204	170	161	55	239
Häuslicher Unfall	306	0,2	116	58	30	29	10	63
Sonstiger oder nicht näher bezeichneter Unfall	832	0,5	291	138	101	96	33	173
Anerkannte Kriegs-, Wehrdienst- oder Zivildienstbeschädigung	753	0,5	155	120	126	128	66	158
Allgemeine Krankheit (einschl. Impfschaden)	106 568	69,4	32 204	18 474	12 884	14 970	5 555	22 481
Sonstige, mehrere oder ungenügend bezeichnete Ursachen	30 886	20,1	10 167	5 547	3 853	3 533	1 510	6 276
Insgesamt	**153 567**	**100**	**45 772**	**25 747**	**18 221**	**20 804**	**7 789**	**35 234**

1) einschließlich Wege- und Betriebswegeunfall

Schwerbehinderte Menschen am 31.12.2009 nach Geschlecht und Behinderungsgrad

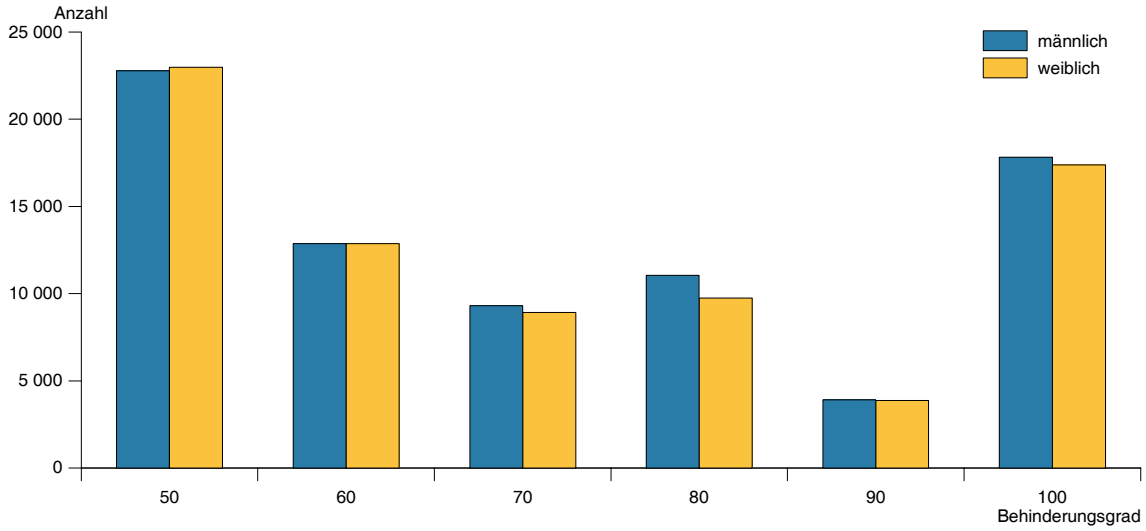

6. Behinderungen 2009 nach Art und Ursache

Art der schwersten Behinderung	Insgesamt	Angeborene Behinderung	Arbeitsunfall (einsch. Wege- und Betriebswegeunfall), Berufskrankheit	Verkehrsunfall	Häuslicher Unfall	Sonstiger oder nicht näher bezeichneter Unfall	Anerkannte Kriegs-, Wehrdienst- oder Zivildienstbeschädigung	Allgemeine Krankheit (einschl. Impfschaden)	Sonstige, mehrere oder ungenügend bezeichnete Ursachen
Verlust oder Teilverlust									
eines Armes	221	43	33	13	7	16	48	41	20
eines Beines	748	12	86	74	3	33	69	367	104
beider Arme	25	7	5	1	-	2	-	8	2
beider Beine	118	4	10	7	1	4	5	73	14
eines Armes und eines Beines	35	-	4	3	-	1	5	16	6
von drei oder vier Gliedmaßen	71	2	7	8	1	3	3	39	8
Zusammen	**1 218**	**68**	**145**	**106**	**12**	**59**	**130**	**544**	**154**
Funktionseinschränkung									
eines Armes	1 048	106	119	63	30	77	68	428	157
eines Beines	4 461	171	366	253	45	137	121	2 560	808
beider Arme	419	27	30	11	3	13	4	226	105
beider Beine	15 249	465	252	156	58	100	63	10 254	3 901
eines Armes und eines Beines	859	91	57	38	7	21	18	473	154
von drei Gliedmaßen	556	17	53	30	10	18	20	291	117
beider Arme und beider Beine	1 977	153	31	20	3	16	17	1 334	403
Zusammen	**24 569**	**1 030**	**908**	**571**	**156**	**382**	**311**	**15 566**	**5 645**
Funktionseinschränkung der Wirbelsäule und des Rumpfes, Deformierung des Brustkorbes									
Deformierung des Brustkorbes mit Funktionseinschränkung der Wirbelsäule	84	12	2	1	-	-	4	36	29
Funktionseinschränkung der Wirbelsäule	9 857	116	133	36	18	37	19	7 069	2 429
Funktionseinschränkung der Wirbelsäule und der Gliedmaßen	2 892	40	65	18	4	7	10	2 114	634
sonstige Einschränkung der Stützfunktion des Rumpfes	160	6	4	2	1	2	2	88	55
Zusammen	**12 993**	**174**	**204**	**57**	**23**	**46**	**35**	**9 307**	**3 147**
Blindheit und Sehbehinderung									
Blindheit oder Verlust beider Augen	2 835	352	13	7	2	10	11	1 767	673
hochgradige Sehbehinderung	2 043	108	1	-	3	2	4	1 436	489
sonstige Sehbehinderung	4 262	241	39	12	18	24	24	3 017	887
Zusammen	**9 140**	**701**	**53**	**19**	**23**	**36**	**39**	**6 220**	**2 049**
Sprach- oder Sprechstörungen, Taubheit, Schwerhörigkeit, Gleichgewichtsstörungen									
Sprach- oder Sprechstörungen	158	15	-	-	-	-	1	120	22
Taubheit	638	220	3	2	5	-	3	322	83
Taubheit kombiniert mit Störungen der Sprachentwicklung und entsprechenden Störungen der geistigen Entwicklung	527	313	1	2	7	3	1	156	44
Schwerhörigkeit, auch kombiniert mit Gleichgewichtsstörungen	5 936	267	119	5	-	16	31	4 151	1 347
Gleichgewichtsstörungen	134	2	3	-	-	-	-	87	42
Zusammen	**7 393**	**817**	**126**	**9**	**12**	**19**	**36**	**4 836**	**1 538**
Verlust einer Brust oder beider Brüste, Entstellungen u. a.									
Kleinwuchs	35	15	-	-	-	-	-	15	5
Entstellung, belästigende oder abstoßende Absonderungen oder Gerüche	88	25	1	1	1	3	1	49	7
Verlust einer Brust oder beider Brüste	4 079	-	-	-	-	-	-	3 600	479
Zusammen	**4 202**	**40**	**1**	**1**	**1**	**3**	**1**	**3 664**	**491**
Beeinträchtigung der Funktion von inneren Organen bzw. Organsystemen									
von Herz-Kreislauf	8 227	120	12	1	3	5	15	6 020	2 051
von Herz-Kreislauf und einem oder mehreren weiteren inneren Organen	9 365	21	2	1	-	2	4	7 570	1 765
der oberen Atemwege	454	3	4	1	-	1	3	378	64
der oberen Atemwege und eines oder mehrerer weiterer innerer Organe	287	-	2	1	-	-	-	236	48
der tieferen Atemwege und Lungen	3 091	32	32	3	-	2	20	2 389	613

Noch: 6. Behinderungen 2009 nach Art und Ursache

Art der schwersten Behinderung	Insgesamt	Angeborene Behinderung	Arbeitsunfall (einsch. Wege- und Betriebswegeunfall), Berufskrankheit	Verkehrsunfall	Häuslicher Unfall	Sonstiger oder nicht näher bezeichneter Unfall	Anerkannte Kriegs-, Wehrdienst- oder Zivildienstbeschädigung	Allgemeine Krankheit (einschl. Impfschaden)	Sonstige, mehrere oder ungenügend bezeichnete Ursachen
der tieferen Atemwege und Lungen sowie eines oder mehrerer weiterer innerer Organe	1 702	9	14	-	-	-	12	1 368	299
der Verdauungsorgane	3 178	17	3	-	1	3	2	2 706	446
der Verdauungsorgane und eines oder mehrerer weiterer innerer Organe	1 762	5	2	-	-	1	-	1 458	296
der Harnorgane	1 990	24	5	2	1	2	2	1 663	291
der Harnorgane und eines oder mehrerer weiterer innerer Organe	1 183	10	6	-	-	1	2	961	203
der Geschlechtsorgane	2 796	1	-	-	-	-	-	2 527	268
der Geschlechtsorgane und eines oder mehrerer weiterer innerer Organe	536	3	-	-	-	-	-	478	55
der inneren Sekretion und/oder des Stoffwechsels	3 097	34	5	-	-	-	-	2 456	602
der inneren Sekretion und/oder des Stoffwechsel und eines oder mehrerer weiterer innerer Organe	617	10	-	-	-	-	-	478	129
des Blutes und des retikulo-endothelialen Systems	880	16	-	-	-	1	-	765	98
des Blutes und des retikulo-endothelialen Systems und eines oder mehrerer weiterer innerer Organe	105	6	-	-	-	-	-	88	11
Zusammen	**39 270**	**311**	**87**	**9**	**5**	**18**	**60**	**31 541**	**7 239**
Querschnittlähmung, zerebrale Störungen, geistig-seelische Behinderungen, Suchtkrankheiten									
Querschnittlähmung	427	54	58	68	11	55	2	127	52
hirnorganische Anfälle (auch mit geistig-seelischen Störungen) ohne neurologische Ausfallerscheinungen am Bewegungsapparat	2 005	241	11	16	5	15	7	1 352	358
hirnorganische Anfälle (auch mit geistig-seelischen Störungen) mit neurologischen Ausfallerscheinungen am Bewegungsapparat	1 618	339	7	19	5	7	5	966	270
hirnorganisches Psychosyndrom (Hirnleistungsschwäche, organische Wesensänderung) ohne neurologische Ausfallerscheinungen am Bewegungsapparat; symptomatische Psychosen	6 559	-	72	119	7	54	28	5 203	1 076
hirnorganisches Psychosyndrom (Hirnleistungsschwäche, organische Wesensänderung) mit neurologischen Ausfallerscheinungen am Bewegungsapparat	5 412	-	52	101	10	58	16	4 305	870
Störungen der geistigen Entwicklung (z. B. Lernbehinderung, geistige Behinderung)	10 771	6 353	5	16	12	8	-	3 255	1 122
körperlich nicht begründbare (Endogene) Psychosen (Schizophrenie, affektive Psychosen)	3 628	-	-	-	-	-	-	2 849	779
Neurosen; Persönlichkeits- und Verhaltensstörungen	4 581	-	11	4	-	2	5	3 606	953
Suchtkrankheiten	1 828	-	-	1	-	1	-	1 553	273
Zusammen	**36 829**	**6 987**	**216**	**344**	**50**	**200**	**63**	**23 216**	**5 753**
Sonstige und ungenügend bezeichnete Behinderungen									
nur Behinderungen mit Einzelgrad der Behinderung unter 25	265	16	5	1	-	3	4	172	64
anderweitig nicht einzuordnende oder ungenügend bezeichnete Behinderungen	17 688	774	333	109	24	66	74	11 502	4 806
Zusammen	**17 953**	**790**	**338**	**110**	**24**	**69**	**78**	**11 674**	**4 870**
Insgesamt	**153 567**	**10 918**	**2 078**	**1 226**	**306**	**832**	**753**	**106 568**	**30 886**

7. Schwerbehinderte Menschen am 31.12.2009 nach Altersgruppen, Geschlecht und Art der schwersten Behinderung (Oberkategorien)

Alter von ... bis unter ... Jahren	Geschlecht	Insgesamt	Verlust oder Teilverlust von Gliedmaßen	Funktionseinschränkung von Gliedmaßen	Funktionseinschränkung der Wirbelsäule und des Rumpfes, Deformierung des Brustkorbes	Blindheit und Sehbehinderung	Sprach- oder Sprechstörungen, Taubheit, Schwerhörigkeit, Gleichgewichtsstörungen	Verlust einer Brust oder beider Brüste, Entstellungen u. a.	Beeinträchtigung der Funktion von inneren Organen bzw. Organsystemen	Querschnittlähmung, zerebrale Störungen, geistig-seelische Behinderungen, Suchtkrankheiten	Sonstige und ungenügend bezeichnete Behinderungen
Unter 6	Männlich....	300	-	9	1	15	10	15	57	85	108
	Weiblich.....	211	-	4	-	13	11	7	40	64	72
	Zusammen	**511**	**-**	**13**	**1**	**28**	**21**	**22**	**97**	**149**	**180**
6 - 15	Männlich....	1 249	5	38	3	54	39	8	130	716	256
	Weiblich.....	800	5	25	2	21	40	3	92	425	187
	Zusammen	**2 049**	**10**	**63**	**5**	**75**	**79**	**11**	**222**	**1 141**	**443**
15 - 18	Männlich....	495	5	14	2	18	14	-	45	327	70
	Weiblich.....	289	2	13	4	9	10	1	27	185	38
	Zusammen	**784**	**7**	**27**	**6**	**27**	**24**	**1**	**72**	**512**	**108**
18 - 25	Männlich....	2 466	13	92	22	88	95	4	185	1 627	340
	Weiblich.....	1 667	10	85	24	59	76	5	188	966	254
	Zusammen	**4 133**	**23**	**177**	**46**	**147**	**171**	**9**	**373**	**2 593**	**594**
25 - 35	Männlich....	3 907	27	274	61	148	127	2	383	2 412	473
	Weiblich.....	2 749	12	163	64	98	112	41	316	1 516	427
	Zusammen	**6 656**	**39**	**437**	**125**	**246**	**239**	**43**	**699**	**3 928**	**900**
35 - 45	Männlich....	5 154	59	560	203	206	152	4	812	2 437	721
	Weiblich.....	4 506	25	343	260	183	153	255	755	1 770	762
	Zusammen	**9 660**	**84**	**903**	**463**	**389**	**305**	**259**	**1 567**	**4 207**	**1 483**
45 - 55	Männlich....	12 675	165	1 656	959	468	438	21	3 024	4 265	1 679
	Weiblich.....	11 677	50	1 176	1 004	457	457	1 002	2 251	3 472	1 808
	Zusammen	**24 352**	**215**	**2 832**	**1 963**	**925**	**895**	**1 023**	**5 275**	**7 737**	**3 487**
55 - 60	Männlich....	9 677	99	1 604	960	317	377	9	3 012	2 120	1 179
	Weiblich.....	8 840	29	1 306	1 008	331	386	645	1 866	1 990	1 279
	Zusammen	**18 517**	**128**	**2 910**	**1 968**	**648**	**763**	**654**	**4 878**	**4 110**	**2 458**
60 - 62	Männlich....	3 732	36	645	413	133	166	5	1 283	665	386
	Weiblich.....	3 270	9	509	437	110	172	230	739	625	439
	Zusammen	**7 002**	**45**	**1 154**	**850**	**243**	**338**	**235**	**2 022**	**1 290**	**825**
62 - 65	Männlich....	4 282	32	745	553	174	179	6	1 480	661	452
	Weiblich.....	3 646	17	602	572	155	167	263	807	613	450
	Zusammen	**7 928**	**49**	**1 347**	**1 125**	**329**	**346**	**269**	**2 287**	**1 274**	**902**
65 und mehr	Männlich....	33 812	464	6 357	2 858	1 920	1 928	28	12 740	4 531	2 986
	Weiblich.....	38 163	154	8 349	3 583	4 163	2 284	1 648	9 038	5 357	3 587
	Zusammen	**71 975**	**618**	**14 706**	**6 441**	**6 083**	**4 212**	**1 676**	**21 778**	**9 888**	**6 573**
Insgesamt	**Männlich...**	**77 749**	**905**	**11 994**	**6 035**	**3 541**	**3 525**	**102**	**23 151**	**19 846**	**8 650**
	Weiblich ...	**75 818**	**313**	**12 575**	**6 958**	**5 599**	**3 868**	**4 100**	**16 119**	**16 983**	**9 303**
	Insgesamt.	**153 567**	**1 218**	**24 569**	**12 993**	**9 140**	**7 393**	**4 202**	**39 270**	**36 829**	**17 953**

Schwerbehinderte Menschen am 31.12.2009 nach Geschlecht und Art der schwersten Behinderung

Männer

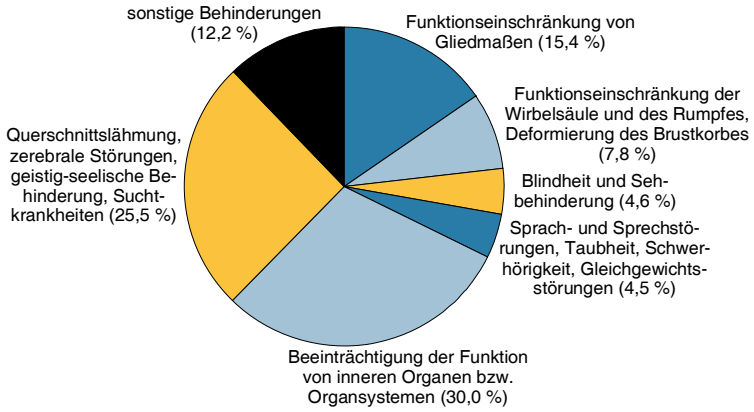

Frauen

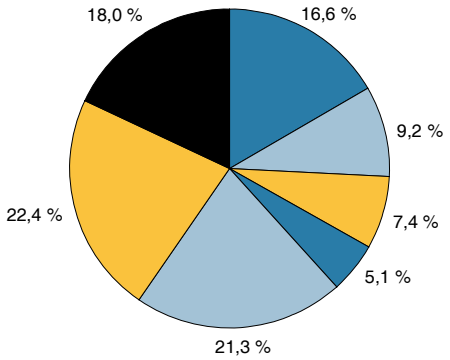

8. Schwerbehinderte Menschen am 31.12.2009 nach Altersgruppen und nach Kreisen

Kreisfreie Stadt Landkreis Land	Insgesamt	Davon im Alter von ... bis unter ... Jahren										
		unter 6	6 - 15	15 - 18	18 - 25	25 - 35	35 - 45	45 - 55	55 - 60	60 - 62	62 - 65	65 und mehr
Kreisfreie Städte												
Greifswald	5 223	21	47	23	133	268	289	728	583	239	255	2 637
Neubrandenburg	6 953	26	100	30	179	368	424	1 111	883	334	333	3 165
Rostock	17 858	52	246	76	429	817	1 083	2 307	1 711	660	884	9 593
Schwerin	11 153	36	125	50	259	475	576	1 435	1 184	479	539	5 995
Stralsund	6 890	18	75	20	152	299	391	929	675	258	327	3 746
Wismar	4 331	11	44	23	95	168	254	587	469	189	219	2 272
Landkreise												
Bad Doberan	8 026	46	150	49	241	328	505	1 314	1 007	352	426	3 608
Demmin	7 972	21	105	51	244	328	466	1 412	1 038	393	407	3 507
Güstrow	8 061	32	151	68	258	394	541	1 342	880	326	375	3 694
Ludwigslust	10 710	53	176	65	272	451	765	1 833	1 460	539	588	4 508
Mecklenburg-Strelitz	7 210	17	87	37	223	301	478	1 213	935	348	365	3 206
Müritz	6 106	15	77	32	204	316	448	1 018	821	297	352	2 526
Nordvorpommern	9 445	34	148	35	265	365	636	1 553	1 182	425	477	4 325
Nordwestmecklenburg	9 588	35	156	52	242	385	679	1 650	1 345	466	596	3 982
Ostvorpommern	10 055	24	91	39	249	415	571	1 707	1 199	507	540	4 713
Parchim	9 938	39	135	63	305	421	675	1 710	1 325	490	537	4 238
Rügen	6 597	14	62	23	164	251	372	1 043	786	292	339	3 251
Uecker-Randow	7 451	17	74	48	219	306	507	1 460	1 034	408	369	3 009
Mecklenburg-Vorpommern	**153 567**	**511**	**2 049**	**784**	**4 133**	**6 656**	**9 660**	**24 352**	**18 517**	**7 002**	**7 928**	**71 975**

9. Schwerbehinderte Menschen am 31.12.2009 nach Geschlecht und Altersgruppen und nach Kreisen

Kreisfreie Stadt Landkreis Land	Männlich						Weiblich					
	insgesamt	davon im Alter von ... bis unter ... Jahren					insgesamt	davon im Alter von ... bis unter ... Jahren				
		unter 15	15 - 25	25 - 60	60 - 65	65 und mehr		unter 15	15 - 25	25 - 60	60 - 65	65 und mehr
Kreisfreie Städte												
Greifswald	2 456	46	82	938	257	1 133	2 767	22	74	930	237	1 504
Neubrandenburg	3 310	83	115	1 351	327	1 434	3 643	43	94	1 435	340	1 731
Rostock	8 397	186	303	3 027	748	4 133	9 461	112	202	2 891	796	5 460
Schwerin	5 298	98	190	1 899	521	2 590	5 855	63	119	1 771	497	3 405
Stralsund	3 326	58	102	1 233	286	1 647	3 564	35	70	1 061	299	2 099
Wismar	2 146	25	71	788	218	1 044	2 185	30	47	690	190	1 228
Landkreise												
Bad Doberan	4 086	111	167	1 642	425	1 741	3 940	85	123	1 512	353	1 867
Demmin	4 130	60	183	1 799	438	1 650	3 842	66	112	1 445	362	1 857
Güstrow	4 259	122	210	1 745	414	1 768	3 802	61	116	1 412	287	1 926
Ludwigslust	5 563	132	205	2 374	635	2 217	5 147	97	132	2 135	492	2 291
Mecklenburg-Strelitz	3 751	69	165	1 564	389	1 564	3 459	35	95	1 363	324	1 642
Müritz	3 198	51	130	1 369	378	1 270	2 908	41	106	1 234	271	1 256
Nordvorpommern	4 919	114	188	2 018	472	2 127	4 526	68	112	1 718	430	2 198
Nordwestmecklenburg	5 145	106	191	2 195	598	2 055	4 443	85	103	1 864	464	1 927
Ostvorpommern	5 276	69	168	2 098	553	2 388	4 779	46	120	1 794	494	2 325
Parchim	5 258	106	220	2 216	582	2 134	4 680	68	148	1 915	445	2 104
Rügen	3 340	54	103	1 357	354	1 472	3 257	22	84	1 095	277	1 779
Uecker-Randow	3 891	59	168	1 800	419	1 445	3 560	32	99	1 507	358	1 564
Mecklenburg-Vorpommern	**77 749**	**1 549**	**2 961**	**31 413**	**8 014**	**33 812**	**75 818**	**1 011**	**1 956**	**27 772**	**6 916**	**38 163**

Schwerbehinderte Menschen am 31.12.2009 nach Geschlecht und Altersgruppen

Insgesamt

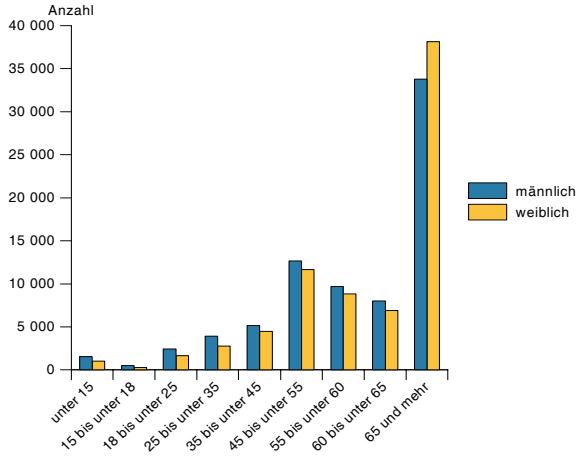

Je 1 000 Einwohner

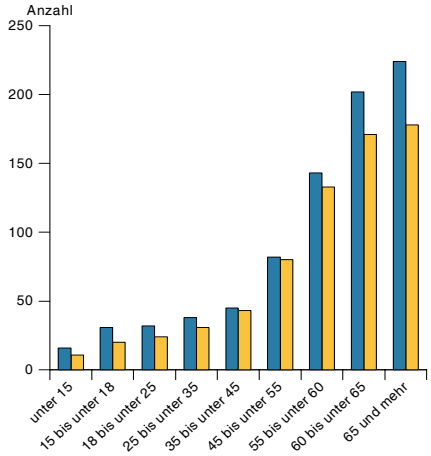

10. Schwerbehinderte Menschen am 31.12.2009 nach Art der schwersten Behinderung (Oberkategorien) und nach Kreisen

Kreisfreie Stadt Landkreis Land	Insgesamt	Verlust oder Teilverlust von Gliedmaßen	Funktionseinschränkung		Blindheit und Sehbehinderung	Sprach- oder Sprechstörungen, Taubheit, Schwerhörigkeit, Gleichgewichtsstörungen	Verlust einer Brust oder beider Brüste, Entstellungen u. a.	Beeinträchtigung der Funktion von inneren Organen bzw. Organsystemen	Querschnittlähmung, zerebrale Störungen, geistig-seelische Behinderungen, Suchtkrankheiten	Sonstige und ungenügend bezeichnete Behinderungen
			von Gliedmaßen	der Wirbelsäule und des Rumpfes, Deformierung des Brustkorbes						
Kreisfreie Städte										
Greifswald	5 223	25	1 029	548	303	185	146	1 224	1 130	633
Neubrandenburg	6 953	56	934	588	323	403	157	1 797	1 841	854
Rostock	17 858	131	2 844	1 138	1 213	1 064	562	4 495	4 108	2 303
Schwerin	11 153	65	1 643	1 176	639	564	337	3 216	2 534	979
Stralsund	6 890	52	1 127	585	347	292	173	1 840	1 648	826
Wismar	4 331	34	689	348	262	257	157	1 142	1 044	398
Landkreise										
Bad Doberan	8 026	61	1 271	561	606	381	283	2 051	1 723	1 089
Demmin	7 972	87	1 153	696	485	371	151	2 036	2 072	921
Güstrow	8 061	82	1 209	420	602	442	219	2 002	2 034	1 051
Ludwigslust	10 710	77	1 577	1 071	636	554	330	2 782	2 631	1 052
Mecklenburg-Strelitz	7 210	95	1 131	587	393	337	155	1 844	1 770	898
Müritz	6 106	75	919	456	339	275	111	1 582	1 560	789
Nordvorpommern	9 445	62	1 689	733	452	401	233	2 396	2 169	1 310
Nordwestmecklenburg	9 588	65	1 438	931	610	480	332	2 528	2 207	997
Ostvorpommern	10 055	70	2 017	854	507	333	279	2 503	2 247	1 245
Parchim	9 938	55	1 446	945	578	411	293	2 394	2 905	911
Rügen	6 597	48	1 282	666	374	339	170	1 684	1 238	796
Uecker-Randow	7 451	78	1 171	690	471	304	114	1 754	1 968	901
Mecklenburg-Vorpommern	**153 567**	**1 218**	**24 569**	**12 993**	**9 140**	**7 393**	**4 202**	**39 270**	**36 829**	**17 953**

11. Schwerbehinderte Menschen am 31.12.2009 nach Grad der Behinderung und nach Kreisen

Kreisfreie Stadt Landkreis Land	Insgesamt		Grad der Behinderung von					
			50	60	70	80	90	100
	Anzahl	%	Anzahl					
Kreisfreie Städte								
Greifswald	5 223	3,4	1 527	872	651	652	301	1 220
Neubrandenburg	6 953	4,5	1 995	1 209	876	987	372	1 514
Rostock	17 858	11,6	5 575	2 976	2 135	2 501	753	3 918
Schwerin	11 153	7,2	3 310	1 970	1 407	1 586	643	2 237
Stralsund	6 890	4,4	1 972	1 167	887	884	363	1 617
Wismar	4 331	2,8	1 301	733	528	633	244	892
Landkreise								
Bad Doberan	8 026	5,2	2 653	1 225	876	1 116	305	1 851
Demmin	7 972	5,1	2 111	1 349	915	1 110	417	2 070
Güstrow	8 061	5,2	2 459	1 330	872	1 156	325	1 919
Ludwigslust	10 710	6,9	3 504	1 884	1 176	1 399	514	2 233
Mecklenburg-Strelitz	7 210	4,6	1 995	1 217	870	1 020	367	1 741
Müritz	6 106	3,9	1 721	1 026	762	859	307	1 431
Nordvorpommern	9 445	6,1	2 791	1 489	1 106	1 152	496	2 411
Nordwestmecklenburg	9 588	6,2	3 041	1 583	1 051	1 327	503	2 083
Ostvorpommern	10 055	6,5	2 926	1 730	1 168	1 226	593	2 412
Parchim	9 938	6,4	3 004	1 608	1 128	1 352	527	2 319
Rügen	6 597	4,2	1 927	1 112	834	817	374	1 533
Uecker-Randow	7 451	4,8	1 960	1 267	979	1 027	385	1 833
Mecklenburg-Vorpommern	**153 567**	**100**	**45 772**	**25 747**	**18 221**	**20 804**	**7 789**	**35 234**